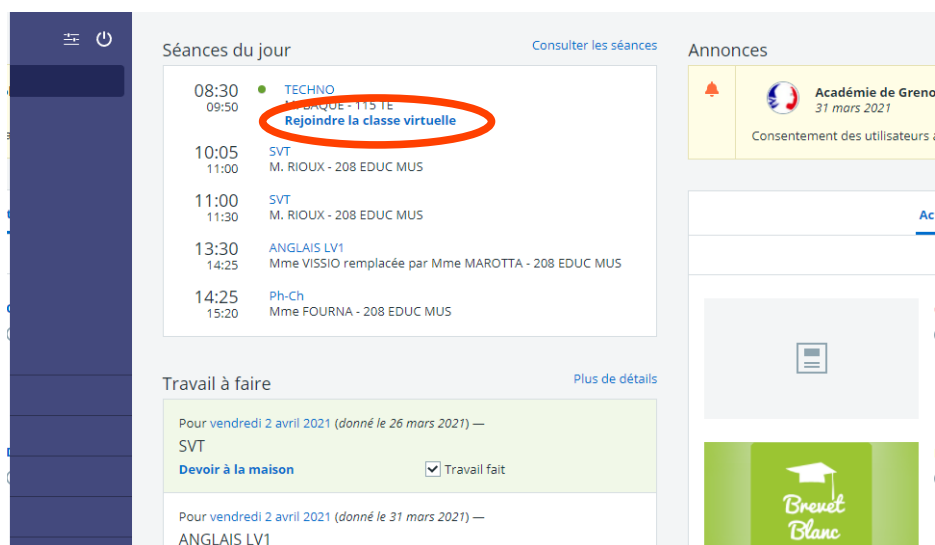


## Rejoindre une classe virtuelle

Lorsque un professeur crée une classe virtuelle elle apparaît directement dans ton agenda



Il te suffit de cliquer dessus pour la rejoindre.

Pour une meilleure utilisation de ces classes virtuelles, il est préférable d'utiliser un casque avec micro( type écouteur de téléphone)



Si tu as un micro  
Clique sur cet icône  
et teste ton matériel

Si tu n'as pas de micro  
Clique sur cet icône  
Tu pourras toujours  
communiquer avec  
ton prof grâce au tchat

## Utilisation de la discussion publique

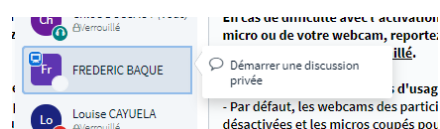


Il te suffit d'écrire  
un message dans cette zone

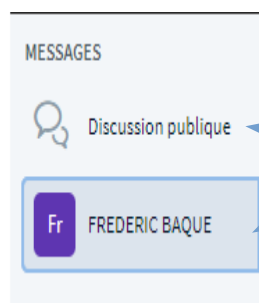
Attention tout le monde peut lire ton message

## Utilisation de la discussion privé

Tu peux aussi communiquer de façon privé avec ton professeur



Il te suffit de cliquer sur le  
nom de ton professeur et  
de démarrer la discussion  
privée



Une fois que la discussion  
privée a débuté, tu peux  
alternar entre la privée  
et la publique